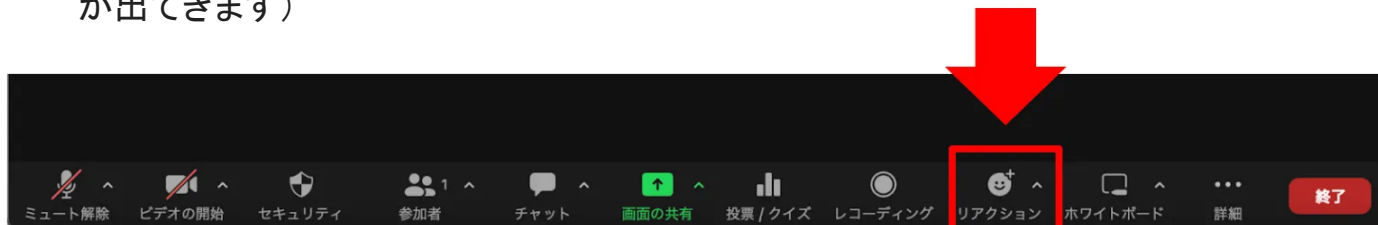


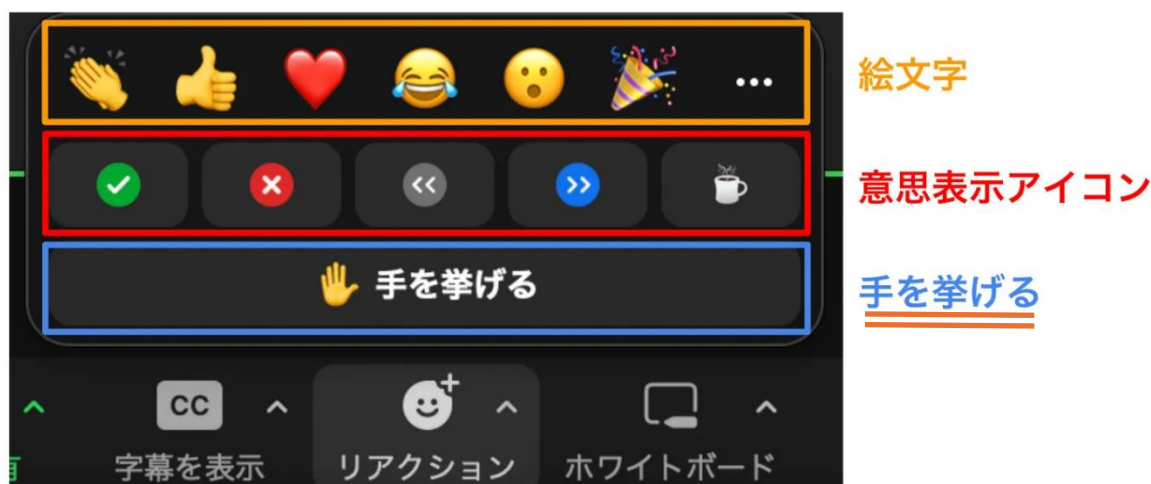
【参加者向け】リアクションの出し方

パソコンの場合

1. 画面下の帯部分(メニューバー)から[リアクション]を選択します。(「[リアクション]ボタンが画面上にない場合には、右下にある[詳細]ボタンをクリックすると、「[リアクション]」の項目が出てきます)

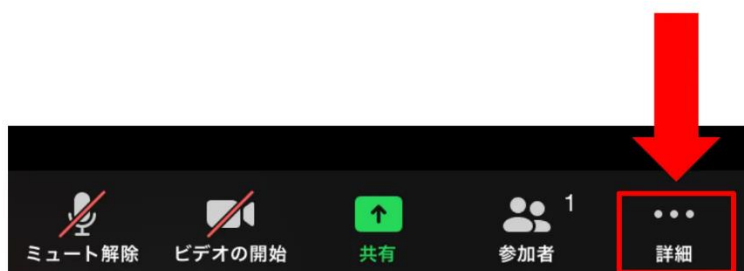


- 2 メニューバーの上部に表示されるメニューから、手を挙げるを選択します



スマートフォン・タブレットの場合

- 1 画面下のメニューバーから[詳細]を選択します



2 メニューバーの上部に表示しているメニューから手を挙げるを選択する。



【参加者向け】リアクションの消し方

画面下のメニューバーの上にある、表示中のリアクション（[手を降ろす]）のボタンをクリックすると削除できます。アナウンスがあったら手を降ろすを押してください。

